

BANK SPÓŁDZIELCZY w Krokowej

mojeID – Profil Zaufany

(wskazówki dla użytkownika)

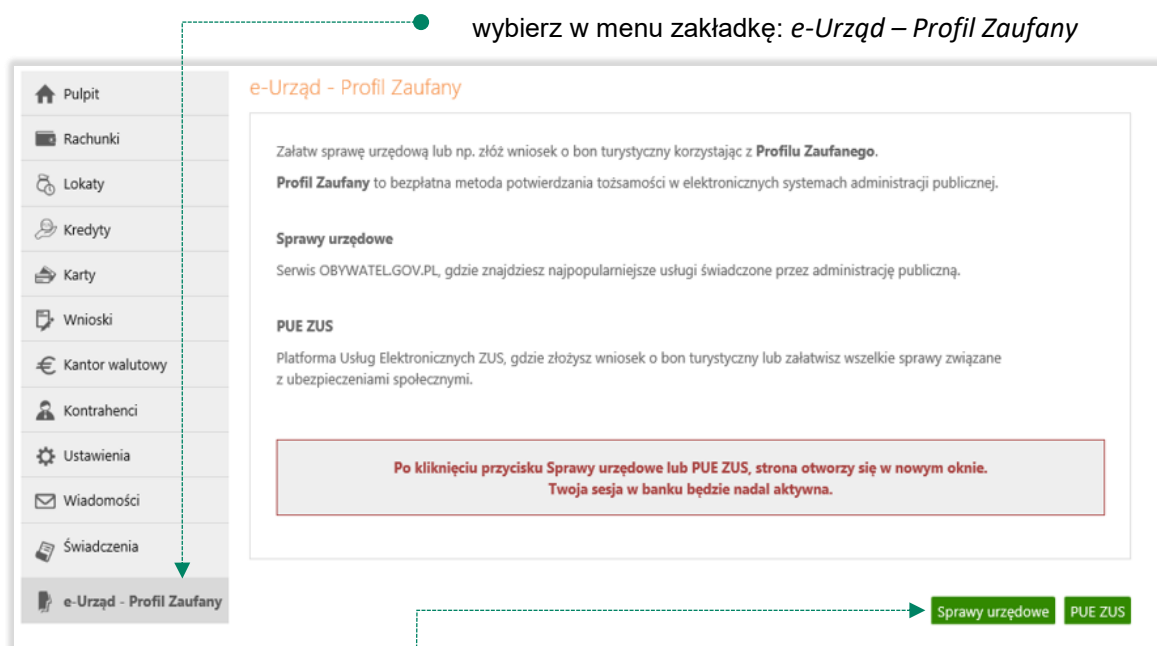
<http://www.bskrokowa.pl>

1. e-Urząd – Profil Zaufany w serwisie bankowości elektronicznej

Profil Zaufany umożliwia korzystanie z usług podmiotów publicznych w Internecie. Pozwala na załatwienie spraw urzędowych online. Zakładając swój Profil Zaufany podajesz dane, które jednoznacznie identyfikują Cię na stronie internetowej podmiotu, z którego usług korzystasz np. platforma usług elektronicznych ZUS (PUE ZUS) <https://www.zus.pl/portal/logowanie.npi>, sprawy urzędowe na stronie <https://obywatel.gov.pl/>. Te dane to: imię (imiona), nazwisko, data urodzenia oraz numer PESEL.

Ważne: pamiętaj aby Twoje dane osobowe i adres e-mail podane w banku były prawidłowe.

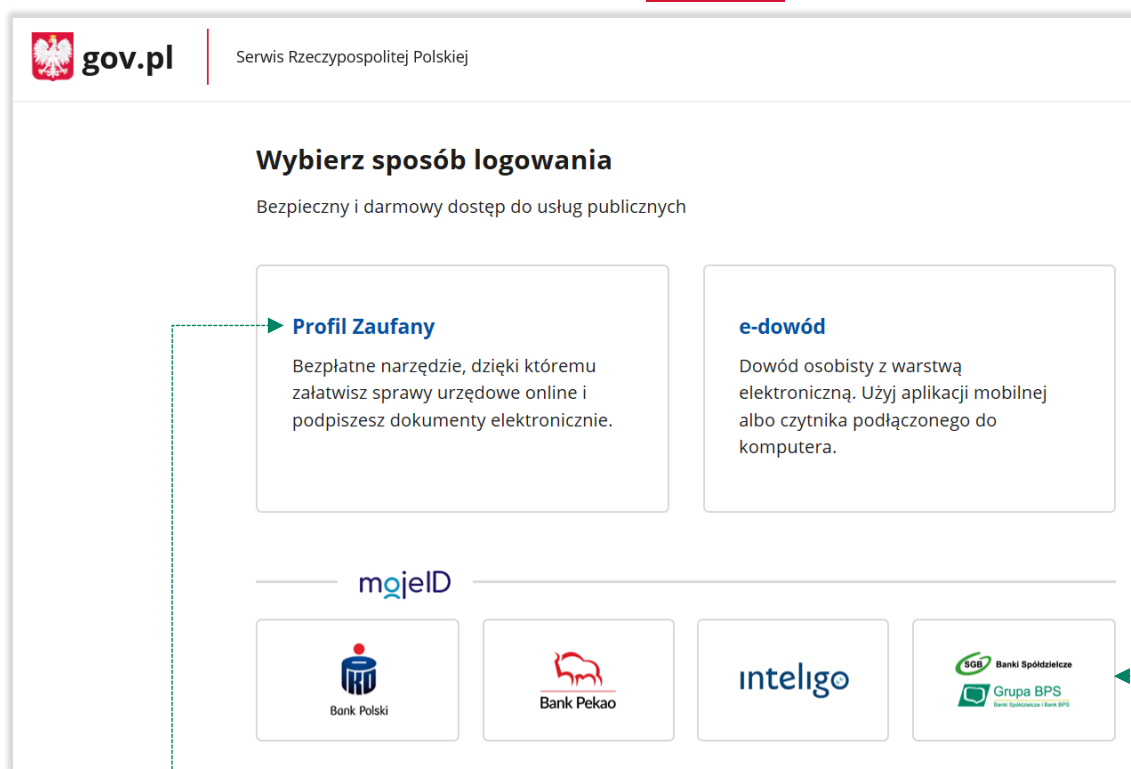
Przekierowanie do w/w usług znajdziesz po zalogowaniu w swoim serwisie bankowości elektronicznej:



wybranie opcji przekieruje Cię odpowiednio na stronę: <https://obywatel.gov.pl/>,
<https://www.zus.pl/portal/logowanie.npi>

2. Logowanie na stronę <https://obywatel.gov.pl/> przez mojeID

Po otwarciu strony <https://obywatel.gov.pl/> przejdź na **Mój Gov »** i wybierz sposób logowania:



- jeżeli posiadasz Profil Zaufany wybierz tę opcję i zaloguj się za pomocą nazwy użytkownika lub adresu e-mail

jeżeli nie posiadasz Profilu Zaufanego wybierz:
SGB Banki Spółdzielcze, Grupa BPS
i zaloguj się przy pomocy banku przez mojeID

gov.pl Serwis Rzeczypospolitej Polskiej

Login

Use eID of your country Choose country

< Powrót

Wybierz swój Bank Spółdzielczy

Województwo Wybierz

Nazwa banku Wybierz

Znajdź swój Bank Spółdzielczy

Nazwa banku Wpisz nazwę banku

ZALOGUJ SIĘ

wyberz lub
znajdź swój
bank i kliknij
ZALOGUJ SIĘ

Logowanie

Identyfikator:

Dalej

mojeID

podaj identyfikator do swojej
bankowości elektronicznej,
logujesz się przez *mojeID*

Logowanie

Identyfikator:

Hasło:

Zaloguj

mojeID

podaj hasło do swojej bankowości
elektronicznej,
logujesz się przez *mojeID*

Logowanie

Powiadomienie autoryzacyjne zostało wysłane na urządzenie mobilne. Pozostań na tej stronie i potwierdź operację w aplikacji mobilnej.

mojeID

zautoryzuj operację zgodnie
z metodą autoryzacji, którą
posiadasz

Udzielenie zgody

Wniosek o wydanie Środka Identyfikacji Elektronicznej i przekazanie danych identyfikujących pochodzących ze Środka Identyfikacji Elektronicznej

Oświadczam, że:

1. zapoznałem się z Regulaminem wydawania Środków Identyfikacji Elektronicznej i przekazywania informacji w ramach mojeID i zobowiązuje się do przestrzegania jego postanowień.
2. wskazane poniżej moje dane identyfikujące są prawidłowe i aktualne.
3. wnioskuję o wydanie mi Środka Identyfikacji Elektronicznej, o którym mowa w powyższym Regulaminie.
4. wyrażam zgodę na przetwarzanie moich danych osobowych przez Bank w celu niezbędnym do świadczenia Usługi Identyfikacji.

Zgodnie z ogólnym rozporządzeniem o ochronie danych (RODO) Bank informuje, że jest administratorem danych osobowych Klienta wnioskującego o wydanie Środka Identyfikacji Elektronicznej, będzie przetwarzał dane osobowe w celu niezbędnym do świadczenia usługi Usługi Identyfikacji. Klientowi przysługuje prawo dostępu do danych oraz ich poprawiania, a podanie danych jest dobrowolne, lecz niezbędne do świadczenia Usługi Identyfikacji.

Jednocześnie, w celu skorzystania z usług administracji publicznej:

1. wyrażam zgodę na przekazanie z powyższego Środka Identyfikacji Elektronicznej do **Wzrost Krajowy - login.gov.pl (pacjent.erejstracja.ezdrowie.gov.pl Pacjent)** za pośrednictwem Banku Polskiej Spółdzielczości S.A. z siedzibą w Warszawie oraz Krajowej Izby Rozliczeniowej S.A. z siedzibą w Warszawie moich poniższych danych, w tym potwierdzających moją tożsamość:

Pierwsze imię: _____
Nazwisko: _____
Numer PESEL: _____
Data urodzenia: _____

2. upoważniam Bank do przekazania Bankowi Polskiej Spółdzielczości S.A. z siedzibą w Warszawie oraz Krajowej Izby Rozliczeniowej S.A. z siedzibą w Warszawie informacji, że jestem Klientem Banku.

Upewnij się, że wszystkie dane są prawidłowe, gdyż proces może zakończyć się niepowodzeniem.
W szczególności sprawdź adres email, numer telefonu, numer oraz datę ważności dokumentu tożsamości.

Odrzuć **Akceptuj**

przeczytaj uważnie oświadczenie, upewnij się, że wszystkie dane są prawidłowe i zaakceptuj udzielenie zgody przyciskiem **AKCEPTUJ**

Autoryzacja zgody

Wniosek o wydanie Środka Identyfikacji Elektronicznej i przekazanie danych identyfikujących pochodzących ze Środka Identyfikacji Elektronicznej

Oświadczam, że:

1. zapoznałem się z Regulaminem wydawania Środków Identyfikacji Elektronicznej i przekazywania informacji w ramach mojeID i zobowiązuje się do przestrzegania jego postanowień.
2. wskazane poniżej moje dane identyfikujące są prawidłowe i aktualne.
3. wnioskuję o wydanie mi Środka Identyfikacji Elektronicznej, o którym mowa w powyższym Regulaminie.
4. wyrażam zgodę na przetwarzanie moich danych osobowych przez Bank w celu niezbędnym do świadczenia Usługi Identyfikacji.

Zgodnie z ogólnym rozporządzeniem o ochronie danych (RODO) Bank informuje, że jest administratorem danych osobowych Klienta wnioskującego o wydanie Środka Identyfikacji Elektronicznej, będzie przetwarzał dane osobowe w celu niezbędnym do świadczenia usługi Usługi Identyfikacji. Klientowi przysługuje prawo dostępu do danych oraz ich poprawiania, a podanie danych jest dobrowolne, lecz niezbędne do świadczenia Usługi Identyfikacji.

Jednocześnie, w celu skorzystania z usług administracji publicznej:

1. wyrażam zgodę na przekazanie z powyższego Środka Identyfikacji Elektronicznej do **Wzrost Krajowy - login.gov.pl (pacjent.erejstracja.ezdrowie.gov.pl Pacjent)** za pośrednictwem Banku Polskiej Spółdzielczości S.A. z siedzibą w Warszawie oraz Krajowej Izby Rozliczeniowej S.A. z siedzibą w Warszawie moich poniższych danych, w tym potwierdzających moją tożsamość:

Pierwsze imię: _____
Nazwisko: _____
Numer PESEL: _____
Data urodzenia: _____

2. upoważniam Bank do przekazania Bankowi Polskiej Spółdzielczości S.A. z siedzibą w Warszawie oraz Krajowej Izby Rozliczeniowej S.A. z siedzibą w Warszawie informacji, że jestem Klientem Banku.

Upewnij się, że wszystkie dane są prawidłowe, gdyż proces może zakończyć się niepowodzeniem.
W szczególności sprawdź adres email, numer telefonu, numer oraz datę ważności dokumentu tożsamości.

Powiadomienie autoryzacyjne zostało wysłane na urządzenie mobilne.
Pozostań na tej stronie i potwierdź operację w aplikacji mobilnej.

zautoryzuj operację zgodnie z metodą autoryzacji, którą posiadasz

Informacja

Zgoda została udzielona

zgoda została udzielona

Ważne: w przypadku innych podmiotów, z których usług chcesz korzystać online, postępuj analogicznie jak w powyższym przykładzie: wybierz swój bank i loguj się przy pomocy danych bankowych przez **mojeID**.

3. Logowanie na stronę <https://www.zus.pl/portal/logowanie.npi> przez mojeID

wybierz w celu zautoryzowania logowania przez mojeID

wybierz lub znajdź swój bank i kliknij ZALOGUJ SIĘ

Kolejne kroki logowania i korzystania z usług PUE ZUS są analogiczne jak w punkcie 2. Logujesz się do usługi zewnętrznej poprzez mojeID.

podaj identyfikator do swojej bankowości elektronicznej, logujesz się przez mojeID

4. Logowanie na <https://www.pacjent.gov.pl/> przez mojeID

wybierz: Zaloguj się

jeśli chcesz zapisać się na
szczepienie wybierz:
Zaloguj się do e-rejestracjijeśli chcesz skorzystać
z Internetowego Konta
Pacjenta wybierz:
Zaloguj się na IKP

gov.pl | Serwis Rzeczypospolitej Polskiej

Login

Use eID of your country Choose country

Wybierz sposób logowania
Bezpieczny i darmowy dostęp do usług publicznych

Profil Zaufany
Bezpłatne narzędzie, dzięki któremu załatwisz sprawy urzędowe online i podpiszesz dokumenty elektronicznie.

e-dowód
Dowód osobisty z warstwą elektroniczną. Użyj aplikacji mobilnej albo czytnika podłączonego do komputera.

mojeID

wybierz swój bank

Logowanie

Identyfikator:

Dalej

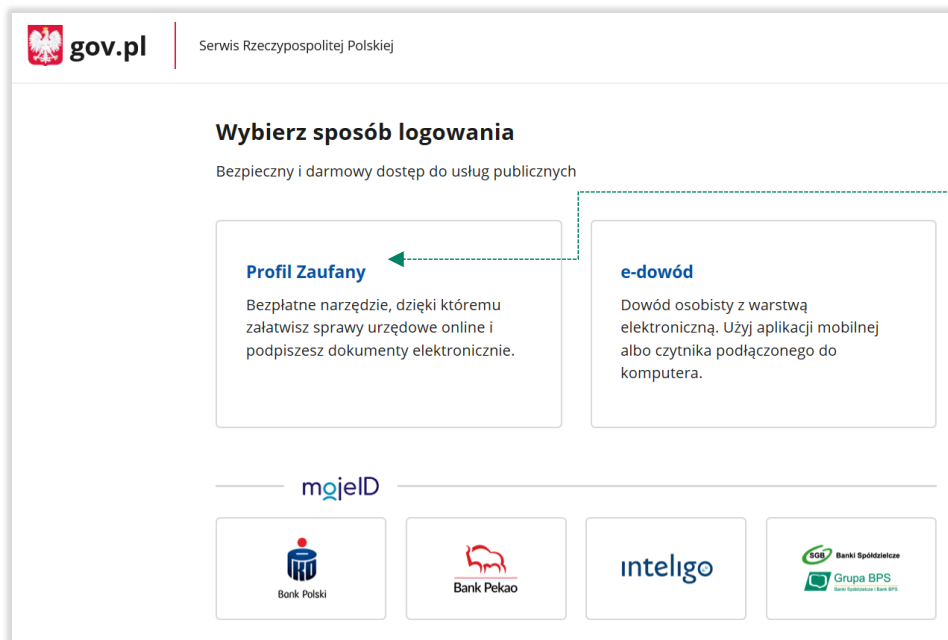
mojeID

podaj identyfikator do swojej bankowości elektronicznej, logujesz się przez *mojeID*

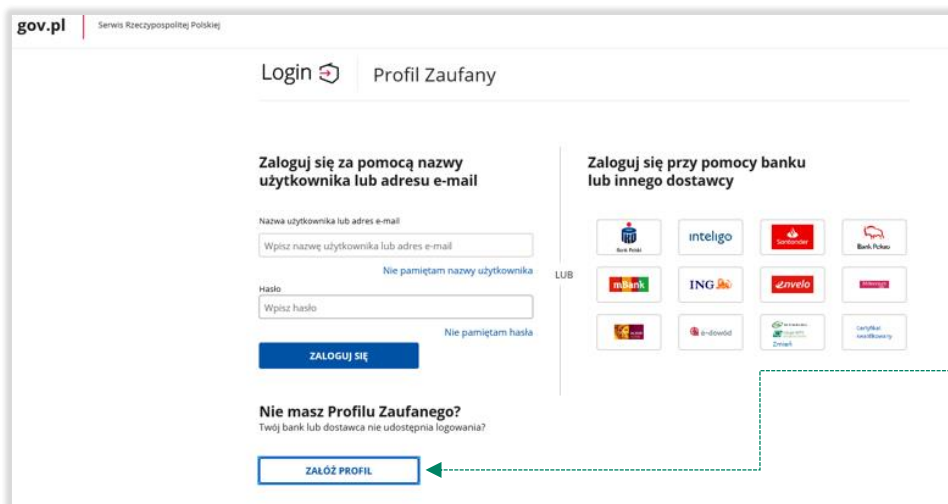
Kolejne kroki logowania się na IKP czy e-rejestracji na szczepienie są analogiczne jak w punkcie 2. Logujesz się do usługi zewnętrznej poprzez *mojeID*.

5. Założenie Profilu Zaufanego z wykorzystaniem mojeID

Po otwarciu strony <https://obywatel.gov.pl/> przejdź na **Mój Gov »** i wybierz *Profil Zaufany*:



wybierz: *Profil Zaufany*



wybierz: **ZAŁÓŻ PROFIL**

Jak chcesz uzyskać Profil Zaufany

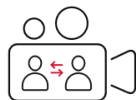
Bank lub inny dostawca tożsamości



Załącz i potwierdź Profil Zaufany online za pomocą banku lub innego dostawcy tożsamości

Rozmowa wideo z urzędnikiem

PROFIL WAŻNY TYMCZASOWO



Złóż wniosek o Profil Zaufany online i potwierdź go w rozmowie wideo z urzędnikiem

e-dowód



Załącz i potwierdź Profil Zaufany online za pomocą dowodu osobistego z warstwą elektroniczną i czytnika NFC

Wniosek online



Wypełnij wniosek online i potwierdź go w placówce (ponad 2 tysiące miejsc w Polsce i za granicą)



Masz pytania lub wątpliwości w sprawie Profilu Zaufanego?

Zadzwoń lub napisz:
tel. 42 253 54 50,
e-mail pz-pomoc@coi.gov.pl.

Pracujemy od poniedziałku do piątku w godzinach 7.00-18.00.

- załącz i potwierdź Profil Zaufany online za pomocą banku lub innego dostawcy tożsamości

Serwis Rzeczypospolitej Polskiej

Login Profil Zaufany

Rejestracja w Profilu Zaufanym [Zmień sposób rejestracji](#)

Wybierz swojego dostawcę tożsamości

- wybierz swój bank

Logowanie

Identyfikator:

Dalej

mojeID

- podaj identyfikator do swojej bankowości elektronicznej, logujesz się przez mojeID

Kolejne kroki zakładania Profilu Zaufanego są analogiczne jak w punkcie 2. Logujesz się do usługi zewnętrznej poprzez mojeID.

Spis treści

1.	e-Urząd – Profil Zaufany w serwisie bankowości elektronicznej	2
2.	Logowanie na stronę https://obywatel.gov.pl/ przez mojeID	3
3.	Logowanie na stronę https://www.zus.pl/portal/logowanie.npi przez mojeID	6
4.	Logowanie na https://www.pacjent.gov.pl/ przez mojeID	7
5.	Założenie Profilu Zaufanego z wykorzystaniem mojeID	9